



„Wortschatz-Training online“

Dieses Computerprogramm hat den Vorteil, dass das Kind

- die Übungen mit dem Modellwortschatz / Grundwortschatz ergänzen und vertiefen kann,
- sich jeweils eine kurze Erläuterung der Wortbedeutung(en) anzeigen lassen kann, wenn es ein Übungswort z. B. nicht kennt,
- eine **sofortige Rückmeldung** darüber erhält, ob seine Lösung korrekt war oder nicht.

Dadurch ist das Programm für Kinder geeignet, die zusätzliche bzw. erweiterte Abschreibübungen benötigen und/oder das schnelle (wortweise) Lesen und auswendige Schreiben von Wörtern trainieren sollen. Zugleich ist es aber auch für Kinder mit Deutsch als Zweitsprache geeignet. Sie können sich die Wörter des **Modellwortschatzes** auch in ihrer Muttersprache vorsprechen lassen. So werden falsche Begriffszuordnungen vermieden. Darüber hinaus kann das Programm dazu dienen, den eigenen Wortschatz zu erweitern.

Aufbau des Programms

Mit diesem Programm werden die Abschreibübungen systematisch ergänzt und vertieft. Die Übungen im Programm sind wie der Modellwortschatz / Grundwortschatz an den einzelnen Lernbereichen orientiert:

Lautebene: **LB** = Laut-Buchstaben-Zuordnung
LD = Lautsprachliche Durchgliederung
LV = Langer/Kurzer Vokal

Wortebene: **WA** = Wortart bestimmen
WU = Wörter umformen und ableiten
A = Ausnahmeschreibungen

Zum Modellwortschatz / Grundwortschatz gehören entsprechende Programmstufen, die jeweils passend freigeschaltet werden. Je nach Lernbereich sind die Übungen außerdem in unterschiedlich viele, einzeln auswählbare Übungseinheiten unterteilt.

Der im Programm zur Verfügung stehende Wortschatz umfasst insgesamt weit mehr als 2.500 Übungswörter.

Neben den Abschreibübungen mit einfachen Wort-Vorgaben gibt es Schreibübungen mit Audio-Vorgaben (die Übungswörter werden vorgesprochen) und mit Blitzwort-Vorgaben (die Übungswörter „blitzen“ nur kurz am Bildschirm „auf“). Außerdem enthalten sind Übungen zur Bestimmung der Wortart und zu Wortumformungen.

Das „Wortschatz-Training online“ wird **online** zur Verfügung gestellt, d. h. die Kinder können damit sowohl in der Schule als auch zu Hause üben.

Die Übungswörter können folgendermaßen ausgewählt werden:



Modellwortschatz Rechtschreibwerkstatt
(3 Teile, 960 Wörter über alle Lernbereiche)



Grundwortschatz NRW



Grundwortschatz Hessen



Grundwortschatz Rheinland-Pfalz



Basiswortschatz Hamburg



Grundwortschatz Bayern



Alle Übungswörter
(mehr als 2.500 Wörter über alle Lernbereiche)

Übungsauswahl

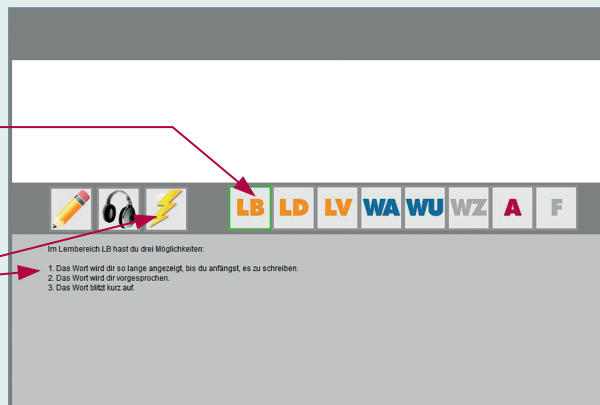
Zu Beginn der Übung wählt das Kind per Klick einen (freigeschalteten) Lernbereich aus, in dem es üben möchte.

Dort bekommt das Kind dann angezeigt und kurz erklärt, welche Übungsmöglichkeiten es hat.

Das Kind wählt eine Übungsform aus, indem es auf das entsprechende Piktogramm klickt.

Durch anschließenden Klick auf „Übung starten“ gelangt es zur gewünschten Übung (hier: Lernbereich LB, Abschreiben mit einfachen Wort-Vorgaben).

[Ausnahme: Im Lernbereich WU gelangt das Kind durch Klick auf „Grundwort anzeigen“ oder Klick auf „Ableitung anzeigen“ zur gewünschten Übung.]



Je nach Lernbereich stehen eine oder mehrere der folgenden Übungsformen zur Auswahl:



Abschreiben mit einfachen Wort-Vorgaben



Schreiben mit Audio-Vorgaben

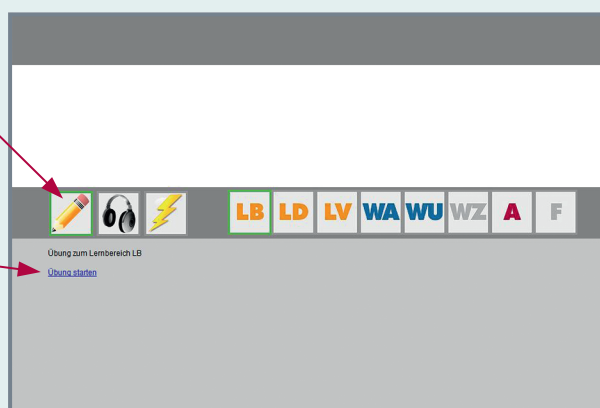


Schreiben mit Blitzwort-Vorgaben



Artikel bzw. Wortart bestimmen (WA)¹

Wörter umformen und schreiben (WU)



Übungsfenster und Programmablauf

1) Übungen in den Lernbereichen LB, LD, LV und A:

Je nach Übungsform wird das Übungswort angezeigt (bis das Kind den ersten Buchstaben tippt), vorgesprochen oder „blitzt“ kurz „auf“.

[Im Lernbereich A kann das Übungswort zusätzlich angehört werden.]

Das Übungswort wird in das Eingabefeld getippt.

Die Kästchen und der darüberliegende Fortschrittsbalken zeigen (in allen Lernbereichen) an, welche Übungseinheit vom Kind gerade bearbeitet wird und wie weit es damit bereits gekommen ist (hier: Lernbereich LB, Übungseinheit 1, fast komplett).

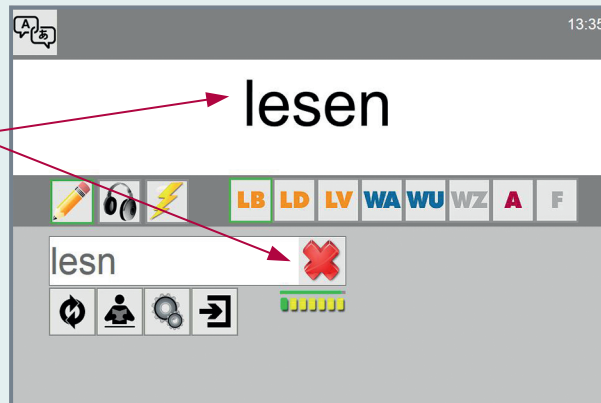


Wenn es mit dem Schreiben fertig ist, kontrolliert das Kind per Klick auf den grünen Pfeil, ob es das Übungswort richtig oder falsch geschrieben hat.



¹ Im Lernbereich WA wird nicht (ab)geschrieben. Hier soll das Kind zu jedem Nomen den richtigen Artikel bestimmen. Bei jedem anderen Übungswort soll es die jeweilige Wortart bestimmen (Verb oder Adjektiv).

Ist das Übungswort **falsch** geschrieben, erscheint ein **rotes Kreuz** und das Übungswort wird (noch einmal) in richtiger Schreibung angezeigt bzw. „blitzt“ erneut „auf“.



Ist das Übungswort **richtig** geschrieben, erscheint ein **grüner Haken**:



Per Klick auf das Kreuz oder den Haken wird das nächste Übungswort aufgerufen (angezeigt bzw. vorgesprochen).

2) Übungen im Lernbereich **WA**:

Je nach Übungsform wird das Übungswort angezeigt oder vorgesprochen. Statt des Eingabefeldes stehen in den Übungen dieses Lernbereiches Schaltflächen zur Verfügung, mit denen zu jedem Nomen der richtige **Artikel** und bei jedem anderen Wort die richtige **Wortart** (Adjektiv oder Verb) bestimmt wird.



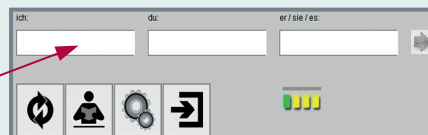
Die Rückmeldung, ob das Kind den Artikel bzw. die Wortart richtig oder falsch bestimmt hat, erfolgt wie in den anderen Lernbereichen durch einen grünen Haken bzw. durch ein rotes Kreuz. Zusätzlich erhält hier die richtige Schaltfläche eine grüne und die falsch gewählte Schaltfläche eine rote Umrandung.

3) Übungen im Lernbereich **WU**:

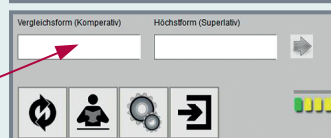
In diesem Lernbereich wird das (Ab-)Schreiben modifiziert: Je nach Übung muss das Übungswort vor dem Schreiben zunächst **umgeformt** oder auf die jeweilige Grundform **zurückgeführt** werden:

- a) In der Übung „Grundwort anzeigen“ wird jedes Übungswort in seiner **Grundform** angezeigt (Verb im Infinitiv, Adjektiv im Positiv, Nomen im Singular).

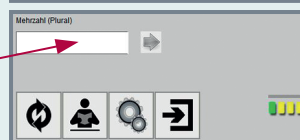
Bei einem **Verb** müssen die **Personalformen** der 1., 2. und 3. Person Singular gebildet und in die entsprechenden Eingabefelder getippt werden.



Bei einem **Adjektiv** müssen die **Vergleichsstufen** (Komparativ und Superlativ) gebildet und in die entsprechenden Eingabefelder getippt werden.



Bei einem **Nomen** muss der **Plural** gebildet und in das Eingabefeld getippt werden.



- b) In der Übung „Ableitung anzeigen“ wird umgekehrt vorgegangen: Die angezeigten **Ableitungen** müssen auf ihre jeweilige Grundform **zurückgeführt** werden. Diese wird dann in das entsprechende Eingabefeld getippt.

Wortart	angezeigte Ableitung(en)	Grundform
Verb	1., 2., 3. Person Singular	Infinitiv
Adjektiv	Komparativ, Superlativ	Positiv
Nomen	Plural	Singular

Die Rückmeldung, ob das Kind die Ableitung(en) bzw. die Grundform richtig oder falsch gebildet hat, erfolgt wie in den anderen Lernbereichen durch einen grünen Haken bzw. durch ein rotes Kreuz. Zusätzlich erhält hier jedes richtig ausgefüllte Eingabefeld eine grüne und jedes falsch ausgefüllte Eingabefeld eine rote Umrandung.

4) Übersetzungen

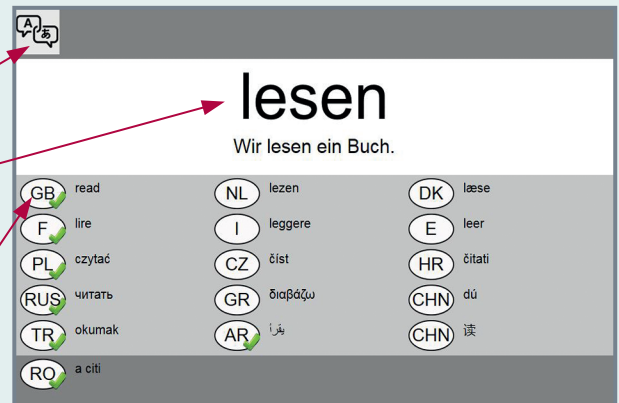
Zusätzlich zum deutschen Begriff kann für die Wörter des **Modellwortschatzes** jeweils auch eine **vorgesprochene Übersetzung** aus sieben anderen Sprachen abgerufen werden (Englisch, Französisch, Polnisch, Russisch, Türkisch, Arabisch, Rumänisch). So können vor allem Kinder mit Deutsch als Zweitsprache, die die deutschen Wörter noch nicht kennen, zugleich einen deutschen Wortschatz aufbauen.

Per Klick auf diese Schaltfläche wird die Ansicht mit den Übersetzungen des Übungswortes aufgerufen.

Dort wird das deutsche Übungswort einmal allein und einmal in einem einfachen Satzzusammenhang angezeigt.

Die Sprachauswahl kann per Maus oder Touchscreen erfolgen. Per Klick auf ein Länderkürzel wird das Übungswort in der entsprechenden Landessprache angezeigt (hier z. B. **read**).

Hat das Länderkürzel einen grünen Haken, wird das Übungswort außerdem in der jeweiligen Landessprache vorgesprochen.



Schaltflächen und Tastatursteuerung

Die Übungen können per Maus, Touchscreen oder auch über die Tastatur gesteuert werden. Folgende Schaltflächen und Tastatursteuerungen stehen zur Verfügung:



Per Klick auf diese Schaltfläche kann die Ansicht mit den Übersetzungen des Übungswortes aufgerufen und auch wieder ausgeblendet werden.



Per Klick auf diese Schaltfläche neben dem Eingabefeld (**nur Lernbereich A**) kann das Übungswort zusätzlich angehört werden.



Das Übungswort wird wiederholt (erneut angezeigt bzw. vorgesprochen).



Per Klick auf diese Schaltfläche kann eine kurze Erläuterung der Wortbedeutung(en) angezeigt und auch wieder ausgeblendet werden.



Per Klick auf diese Schaltfläche können die zur Auswahl stehenden Übungseinheiten angezeigt und auch wieder ausgeblendet werden.



Per Klick auf diese Schaltfläche wird das Programm beendet und zum Auswertungsfenster gewechselt.



Per Klick auf diese Schaltfläche oder mit der Enter-Taste wird kontrolliert, ob das Übungswort richtig oder falsch geschrieben wurde.



Das Übungswort wurde richtig geschrieben. Per Klick auf diese Schaltfläche oder mit der Enter-Taste wird das nächste Übungswort aufgerufen (angezeigt bzw. vorgesprochen).



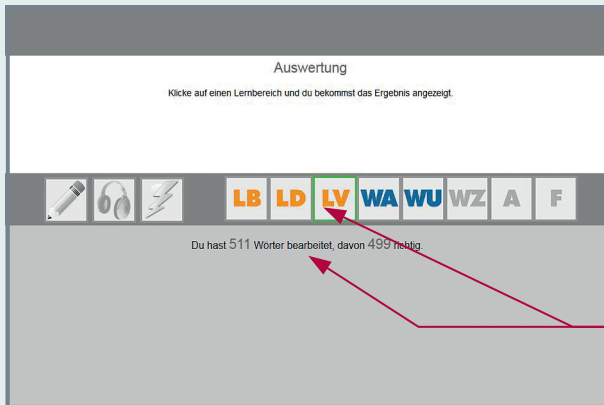
Das Übungswort wurde falsch geschrieben und wird vom Programm ans Ende der betreffenden Übungseinheit verschoben. Per Klick auf diese Schaltfläche oder mit der Enter-Taste wird daher ebenfalls das nächste Übungswort aufgerufen (angezeigt bzw. vorgesprochen).

[Ausnahme: In den Lernbereichen **WA** und **WU** kann die Übungseinheit erst nach der korrekten Bestimmung bzw. Eingabe fortgesetzt werden.]



F5-Taste

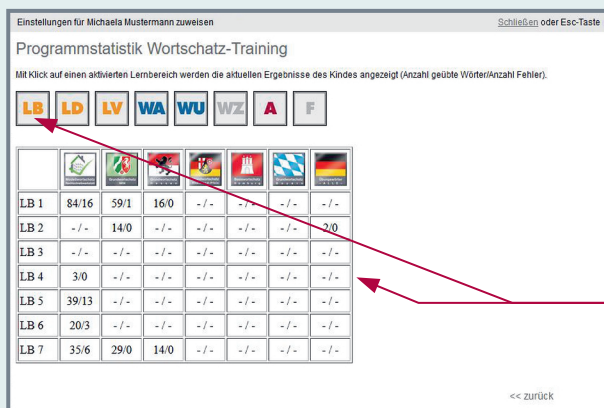
Während einer Übung kann mit der F5-Taste jederzeit zur Startansicht des Programms zurückgekehrt werden.



Auswertungsfenster

Sobald das Kind das Programm beendet, bekommt es ein Auswertungsfenster angezeigt.


Per Klick auf einen (freigeschalteten) Lernbereich kann das Kind dann sehen, wie viele Wörter es dort insgesamt bearbeitet und wie viele davon korrekt geschrieben bzw. bestimmt hat.



Programmstatistik (Schulversion)

In der Schulversion (Lehrer-Zugang) steht für jedes Kind eine Übersicht über die aktuellen Ergebnisse der durchgeführten Übungen zur Verfügung.

Per Klick auf einen aktivierten Lernbereich wird angezeigt, wie viele Wörter innerhalb der einzelnen Übungseinheiten bearbeitet und wie viele davon falsch geschrieben bzw. falsch bestimmt wurden (Darstellung: Anzahl geübte Wörter/Anzahl Fehler).

Die Übungsstatistik ist in der „Anwenderübersicht“ per Klick auf die Schaltfläche  und dann unter „Statistiken“ abrufbar.